

Setup do iFox iNotas

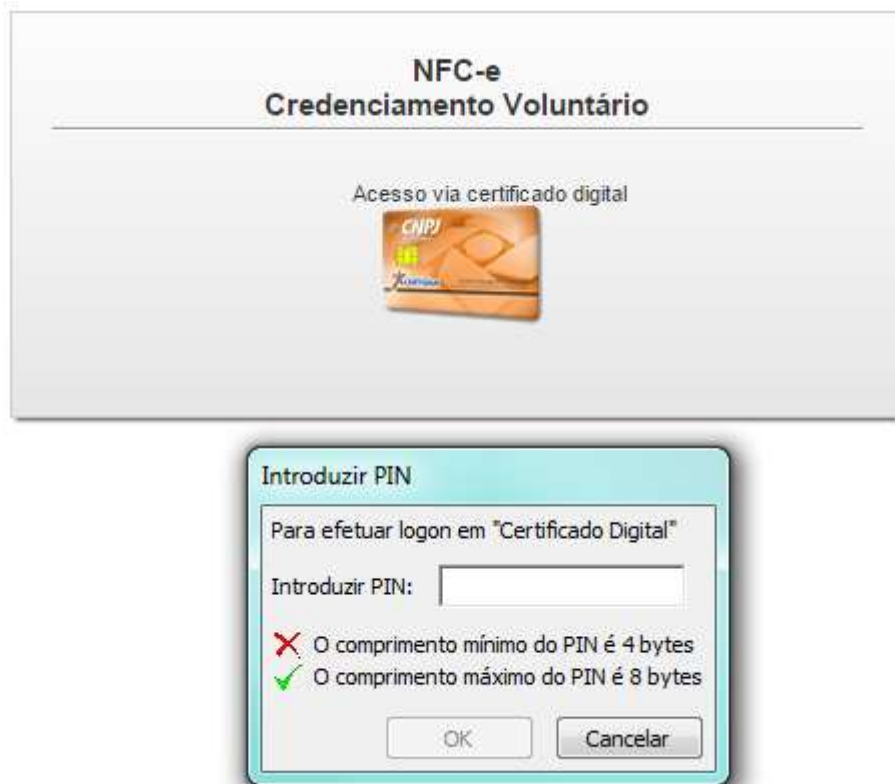
- É necessário um Certificado eCNPJ tipo A1 que deve ser enviado por email com extensão “pfx” para ifox@ifox.com.br e a Senha para que este certificado seja instalado em nosso servidor na Nuvem
- É preciso também obter os códigos que chamamos de CSC (Cód de Segurança) e TOKEN (Id Cód Segurança) que deve ser obtido na Sefaz do seu estado.
 - Exemplo SP
- Acesse o site da Sefaz do seu estado. Fale com seu contador para realizar este cadastro.
- Neste exemplo será estado de SP : www.nfce.fazenda.sp.gov.br/NFCePortal/



- Selecione “CREDENCIAMENTO”, e acesse inicialmente “Ambiente de Testes”. Aparecerá tela para acesso com Certificado Digital.
- **DEPOIS DE EXECUTAR TODOS OS TESTES PARA SE FAMILIARIZAR COM A UTILIZAÇÃO DO SOFTWARE, VOLTE À ESTE MESMO SITE E EXECUTE O CREDENCIAMENTO COM VALIDADE JURÍDICA.**



- Click na Imagem do Certificado Digital. Se solicitado, selecione o Certificado Digital (caso tenha mais de 1 certificado instalado)
- Informe a SENHA PIN do Certificado.



- Se ocorrer **"403 – Forbidden Access Denied"**, indica que o certificado digital do cliente não está instalado no seu computador.
- Caso contrário, aparecerá a tela abaixo.

Credenciamento Voluntário

Empresa (CNPJ Base): 03.630.997

Selecionar da lista abaixo o Estabelecimento da Empresa a ser credenciado
 Estabelecimentos em situação diferente de "Ativo" no CADESP não podem ser selecionados

CNPJ	Razão Social	IE	Situação no CADESP	Data Credenciamento
03.630.997/0001-51	IFOX - INDUSTRIA E COMERCIO LTDA - ME	116062215114	Ativo	23/03/2015

Tamanho da Página: 10

Registros: 1 - 1 de 1

Página 1 de 1

1

Dados do Responsável

Todos os campos são obrigatórios para credenciamento novo estabelecimento ou atualizar responsável.

Nome Completo:			
E-mail:		Telefone:	

[Atualizar Responsável](#)
[Solicitar Credenciamento](#)
[Solicitar Descredenciamento](#)
[Sair](#)

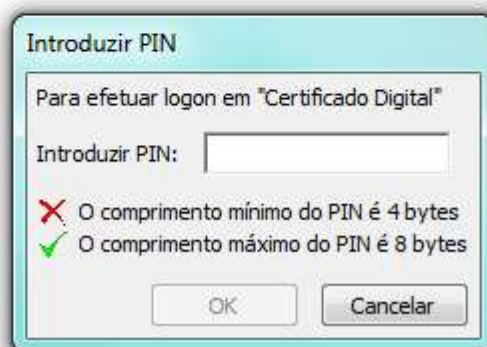
- Click na opção "SOLICITAR CREDENCIAMENTO" e forneça os dados solicitados.
- Volte ao Menu Principal e pegue o "Código de Segurança" para poder utilizar no ambiente de testes.
- Quando for utilizar o programa em ambiente REAL com Validade Jurídica, volte nesta mesma opção e pegue o "Código de Segurança COM VALIDADE JURÍDICA". Acesse com o Certificado Digital e informe a senha PIN.

Governo do Estado de São Paulo
 Secretaria da Fazenda

[Home](#)
[Institucional](#)
[Produtos e Serviços](#)
[Legislação](#)
[Pres](#)

Home - NFC-e
 Credenciamento →
 Consulta à NFC-e →
 Consulta Inutilização →
 Gerenciar Cód Segurança →
 URL QR Code / WebServices →
 Downloads →
 Legislação →
 Contingência
 Dúvidas Frequentes
 Fale Conosco
 Links
 Para usuários Firefox

Home
Nota Fiscal de Con
 - com validade jurídica
 - ambiente de testes
Bem-vindo ao Portal do Siste
 (Não aten
 E-mail sobre indisponibilidac



- Click no botão “NOVO CÓD SEGURANÇA”.

Gerenciamento de Código de Segurança do Contribuinte

Empresa (CNPJ Base): 03.630.997

ID Cód Segurança	Cód Segurança	Data Ativação	Data Revogação	
000002	1c77c2b0-8f72-41f1-857b-8e71bc6f205b	07/08/15 16:53		<input type="checkbox"/>
000001	9d8922e0-b4bb-4e36-8ef2-8dabd9c3f9a7	07/08/15 16:52	07/08/15 16:53	

- **Copie este “Código de Segurança”, pois será necessário introduzir este Código no Nosso programa NFce, envie-nos pelo email ifox@ifox.com.br.**
 - Enviar ID Cód de Segurança e o Cód de Segurança.

Onde obter CSC nos estados

- **Acre (AC):**

Antes de obter o CSC é necessário efetuar o credenciamento presencial mediante os documentos descritos [aqui](#). Após isso, é possível acessar o site [Sefaz Online](#) e emitir o CSC no menu "NFC-e".

<http://www.sefaznet.ac.gov.br/sefazonline/servlet/principal>

- **Alagoas (AL):**

Antes de obter o CSC é preciso efetuar o credenciamento ([veja como fazer](#)). Após isso, o CSC é solicitado presencialmente na Diretoria de Cadastro.

<http://www.sefaz.al.gov.br/nfce/nfce-credenciamento>

- **Amapá (AP):**

Antes de obter o CSC é preciso solicitar o credenciamento como emitente de NFC-e através no [Sistema de Administração Tributária Estadual – SATE](#), mediante seu login e senha, no menu "Credenciamento". O contribuinte poderá consultar a liberação do Credenciamento através da função "Consultar Credenciamento NFC-e".

Após a liberação, é só fazer login no sistema [SATE](#) e solicitar o CSC no menu "Gerar CSC".

<http://www.sefaz.ap.gov.br/sate/>

- **Amazonas (AM):**

A SEFAZ/AM dispensou a necessidade de credenciamento prévio para obtenção do CSC e, consequentemente, para a emissão de NFC-e, conforme justificativa exposta [aqui](#). Por isso, a emissão do CSC é mais simplificada.

[Clique aqui](#) para emitir o CSC de homologação e [clique aqui](#) para emitir o CSC de produção.

<https://nfce.sefaz.am.gov.br/nfce-services/services/CscNFCe>

- **Bahia (BA):**

A SEFAZ/BA não exige credenciamento prévio para emissão dos CSC (homologação e produção). O CSC poderá ser emitido [clikando aqui](#) e selecionando a opção "Solicitar/inutilizar CSC".

http://www.sefaz.ba.gov.br/especiais/como_se_tornar_emissor_nfce.html

- **Ceará (CE):**



Primeiramente é necessário se credenciar a empresa no [portal da Sefaz](#) onde após o credenciamento ser aprovado será informado os CSC que podem ser utilizados.

<http://nfce.sefaz.ce.gov.br/pages/index.jsf>

- **Distrito Federal (DF):**

Primeiramente é necessário realizar o credenciamento [no portal](#) e possuir um certificado padrão ICP-Brasil instalado, ao final do credenciamento serão gerado dois CSC's um para o ambiente de produção e outro para homologação.

<https://receita.fazenda.df.gov.br/>

- **Espírito Santo (ES):**

Há um credenciamento antes para obtenção do CSC, tanto de homologação quanto de produção. Ambos podem ser feitos através [desse link](#).

<https://internet.sefaz.es.gov.br/informacoes/nfcEletronica/credenciamento.php>

- **Goiás (GO):**

Para gerar o CSC, basta cadastrar o certificado na UF, basta acessar o site <http://nfe.sefaz.go.gov.br/nfeweb/jsp/SelecionarAmbienteCSC.jsf> e selecionar o ambiente desejado.

- **Maranhão (MA):**

É necessário fazer o credenciamento para emissão de NFC-e por meio do [SEFAZNET](#) (sistema de autoatendimento). O contribuinte informará a Inscrição Estadual que deseja credenciar e será credenciado de forma automática para os ambientes de produção e homologação.

No mesmo sistema de autoatendimento citado acima será possível gerar o CSC.

<https://sistemas.sefaz.ma.gov.br/sefaznet/login.do?method=prepareLogin>

- **Mato Grosso (MT):**

A SEFAZ/MT dispensou a necessidade do credenciamento prévio para emissão da NFC-e. Sendo assim, basta clicar [aqui](#) para emitir o CSC de homologação (ambiente de testes). Para emitir o CSC de produção (com validade jurídica), [siga este passo a passo](#).

https://www.sefaz.mt.gov.br/portal/nfce/argDownloads/Tutorial_CSC_producao_07.11.2014.pdf

- **Mato Grosso do Sul (MS):**

A SEFAZ/MS disponibiliza o portal <http://www.dfe.ms.gov.br/csc/> onde pode ser consultado os CSC gerado ou consultar novos CSC.

- **Pará (PA):**

É possível gerar o CSC no [site da SEFAZ](#) seguindo os passos [deste manual](#).

<http://nfce.sefa.pa.gov.br/>

- **Paraíba (PB):**

É necessário efetuar o credenciamento para emissão de NFC-e e você pode ver como fazer [neste site](#). Após isso, é possível emitir o CSC de homologação e produção clicando [aqui](#).

Em ambos os casos o acesso é restrito e pode ser feito por login e senha ou via certificado digital.

<https://www.sefaz.pb.gov.br/servirtual/documentos-fiscais/nfc-e/credenciamento-nfc-e>

- **Paraná (PR):**

A [geração do CSC](#) está disponível no [Portal RECEITA/PR](#), em Serviço: Menu DF-e /NFC-e / CSC / Controle.

<https://sped.fazenda.pr.gov.br/modules/conteudo/conteudo.php?conteudo=103>

- **Pernambuco (PE):**

O CSC pode ser executado pelo [e-Fisco](#) por meio do certificado digital.

https://efisco.sefaz.pe.gov.br/sfi_com_sca/PRMontarMenuAcesso

- **Piauí (PI):**

É necessário realizar o credenciamento pelo [portal](#), após a aprovação do mesmo, é possível obter o código de segurança em "Autoatendimento", "NFC-e" e "Manutenção de CSC" do [SIATWEB](#).

<https://webas.sefaz.pi.gov.br/credenciamentoNFe/?tipo=NFCe>

- **Rio de Janeiro (RJ):**

Você [deve](#) acessar o [Portal NFC-e](#) na opção "Geração e Manutenção de CSC".

http://www.fazenda.rj.gov.br/sefaz/faces/menu_structure/servicos;jsessionid=gUS77h6DDEY6GkY89cl2OkI9csWgWfptRAuXGRIQ-NNwYKXlr6Ki!-1647536025?datasource=UCMServer%23dDocName%3A920009&_adf.ctrl-state=ahvh0jxws_1&_afLoop=62899286420556745&_afWindowMode=0&_afWindowId=null

- **Rio Grande do Norte (RN):**

Primeiramente é necessário realizar o cadastro no portal da Sefaz do estado, [seguindo o manual](#), para então [acessar o portal](#) na área restrita em em "Meus Serviços", a opção "Gerar CSC".

<https://uvt.set.rn.gov.br/#/home>

- **Rio Grande do Sul (RS):**

Siga esses passos que separamos:

- a) Acessar o endereço da SEFAZ-RS [clcando aqui](#)
- b) Clicar em "Manutenção de CSC" e fazer login
- c) Clicar em "Meus Serviços"
- d) Acessar o menu "Nota Fiscal de Consumidor Eletrônico", após, clicar em Manutenção de CSC.

https://www.sefaz.rs.gov.br/Site/MontaMenu.aspx?MenuAlias=m_nfe_nfce

- **Rondônia (RO):**

O Código CSC deverá ser obtido por meio de acesso ao [Portal do Contribuinte](#), acesse o menu "Portal do Contribuinte" e depois a opção "Acessar portal do Contribuinte". No portal que abrir, faça o login usando usuário e senha, ou usando o certificado digital. Ao realizar o login selecione a opção "**Requisitar CSC**".

<https://sistemas.sefin.ro.gov.br/login?url=https://dec.sefin.ro.gov.br/>

- **Roraima (RR):**

[Obtenha](#) seu Código de Segurança (CSC) no menu LOGIN [nesse site](#).

https://portalapp.sefaz.rr.gov.br/nfce/servlet/wp_login

- **São Paulo (SP):**

Antes de obter o CSC é necessário efetuar os credenciamentos para a emissão em ambiente de teste e com validade jurídica. O credenciamento é feito [neste site](#), no menu "Credenciamento".

O CSC é obtido [neste mesmo site](#), no menu "Gerenciar Cód. Segurança". Nesse menu você emitirá tanto o CSC de homologação (ambiente de testes) quanto o de produção (com validade jurídica), sendo que este último somente poderá ser emitido após a ativação e vinculação do equipamento SAT.

<http://www.nfce.fazenda.sp.gov.br/NFCePortal/>

- **Sergipe (SE):**

Siga esses passos que separamos:

a) Para realização de testes no ambiente de homologação, o CSC poderá ser gerado pelo próprio contribuinte no [Portal da NFC-e](#), não sendo necessário solicitar junto a SEFAZ

b) Para o ambiente de produção, o código CSC pode ser gerado pelo próprio contribuinte em seu portal na página da SEFAZ utilizando o menu da NFC-e disponível na ferramenta e com o uso do Certificado Digital da empresa.

<http://www.nfce.se.gov.br/portal/portalNoticias.jsp>

- **Tocantins (TO):**

Primeiramente é necessário realizar o credenciamento pelo site da prefeitura, para então acessar o [portal](#), e solicitar pela opção "Gerar Código de Segurança do Contribuinte – CSC". Caso seja homologação é pelo [portal de homologação](#).

<http://www.sefaz.to.gov.br/nfce/login.jsf>

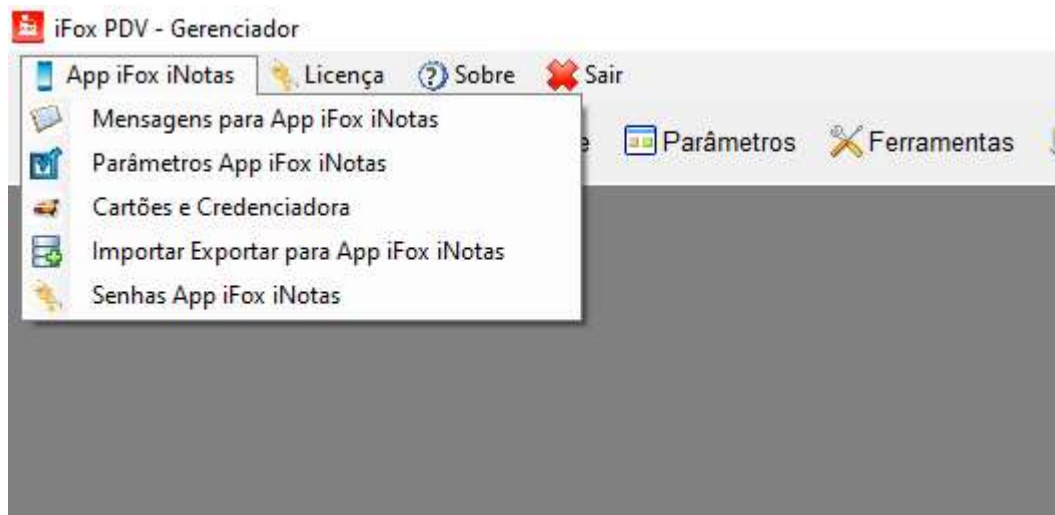
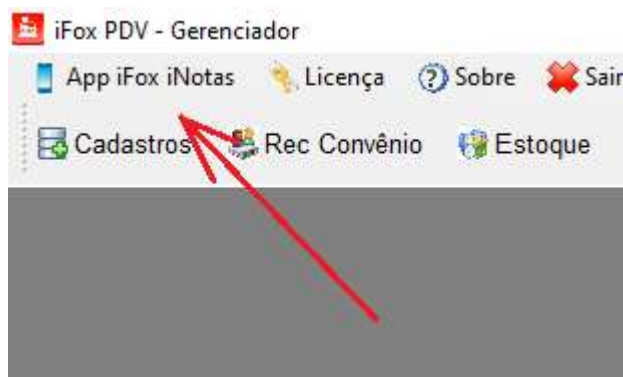
Programando os Produtos para o iFox iNotas

- Instale nosso Gerenciador do PDV
- Acesse o site https://www.ifox.com.br/software_igerenciador.html
- Role até o final da página, lá vai ver os instaladores / atualizadores disponíveis
- Baixe o Instalador se ainda não tiver no seu Computador
- Ou baixe o Atualizador se já tiver este programa instalado em seu computador
- Apenas baixe a versão que irá usar no iFox iNotas
 - Se for usar Não Fiscal, baixe a versão Não Fiscal
 - Se for usar SAT Fisca (Cupom Consumidor)I, baixe a versão Sat Fiscal (precisa de Computador + Sat, mas não precisa de certificado)
 - Se for usar NFCe (Cupom Consumidor), baixe a versão NFCe (precisa do Certificado A1 apenas)
 - Se for usar NFe, (Nota NFe Consumidor), baixe a versão NFCe (precisa do Certificado A1 apenas)
 - Lembrando que a qualquer momento você pode mudar o tipo de cupom desejado na programação do aplicativo.

Usando o Gerenciador do PDV para o iFox iNotas

- O Gerenciador é um facilitador para programação e manutenção do cadastro dos produtos
- Os produtos podem também ser cadastrados no próprio aplicativo
- Cadastrando os produtos no Gerenciador facilita além de manter uma cópia de segurança

- Estas são as opções de cadastro disponíveis
- Acesse pelo menu



- Cadastro das Mensagens disponíveis

Cad战略 Mensagens para iSat Mobile


Mensagens para Cabeçalho do Cupom		Mensagens de Aviso final do cupom	
Mensagem 1:	iFox Comercio Ltda	Mensagem 1:	Obrigado pela preferencia
Mensagem 2:	Rua Chico Pontes 329	Mensagem 2:	Volte sempre
Mensagem 3:	Vila Guilherme - São paulo - SP	Mensagem 3:	
Mensagem 4:		Mensagem 4:	
Mensagem 5:		Mensagem 5:	
Mensagem 6:		Mensagem 6:	
Mensagem 7:		Mensagem 7:	
Mensagem 8:		Mensagem 8:	
		Mensagem 9:	
		Mensagem 10:	


Mensagem Cupom Orçamento		Mensagem Cupom RPS	
Mensagem 1:	Orçamento valido por 5 dias	Mensagem 1:	Cupom provisorio do servico prestado
Mensagem 2:		Mensagem 2:	sera convertido em NFSe
Mensagem 3:		Mensagem 3:	
		Mensagem 4:	
		Mensagem 5:	

Linha Cabeçalho:

Linha Rodapé:

Mensagem para Simples Nacional	
Mensagem 1:	UMENTO EMITIDO POR ME OU EPP OPTANTE PELO SIMPLES
Mensagem 2:	NACIONAL. ICMS A SER RECOLHIDO CONFORME LC 123/2


Sair sem Gravar


Gravar e Sair

- Cadastro dos Parâmetros de operação

Cad战略 Parâmetros para iSat Mobile


<input checked="" type="checkbox"/> Marque se Controla e Calcula Comissão do Vendedor	Limite Valor da Venda:	<input type="text" value="0"/>
<input checked="" type="checkbox"/> Marque se usa Mensagem do Simples Nacional	Limite maximo para Qte:	<input type="text" value="50"/>
<input type="checkbox"/> Desmembra produtos em Cupons individuais	Limite Avisar fazer Sangria:	<input type="text" value="10000"/>
<input type="checkbox"/> Marque se deseja campo de assinatura em todos cupons	Vias para Orçamento:	<input type="text" value="1"/>
<input checked="" type="checkbox"/> Marque se deve Gerar Cupom Fiscal	Imposto Total de Serviço Lei da Transparência:	<input type="text" value="25"/>
<input checked="" type="checkbox"/> Marque se deve Gerar Cupom RPS qdo houver serviço lançado	Descritivo do Serviço Prestado para RPS:	<input type="text" value="Servico de Manutencao"/>
<input checked="" type="checkbox"/> Marque se Emite 2 cupons de venda		
<input checked="" type="checkbox"/> Marque se Emite Recibo de Recebimento		
<input type="checkbox"/> Marque se Emite 2 Recibos de Recebimento		
<input checked="" type="checkbox"/> Marque se Imprime Mensagens programadas		
<input checked="" type="checkbox"/> Marque se permite dar Desconto e Acréscimo		
<input type="checkbox"/> Marque se permite dar Cortesia		
<input type="checkbox"/> Marque se imprime Código de Barras no cupom de venda		
<input type="checkbox"/> Marque se imprime QRCode no cupom de venda		
<input type="checkbox"/> Marque se deve perguntar se Imprime Cupom		
<input type="checkbox"/> Marque se Imprime Cupom de Abertura		
<input type="checkbox"/> Marque se Zera Sequencial de lançamento no Fechamento		
<input type="checkbox"/> Marque se USA quantidades com Fração		
<input type="checkbox"/> Marque se USA foto nos produtos		
<input type="checkbox"/> Marque se USA Teclas de acesso rápido		


DADOS PARA SAT / NFCe

☒ EMPRESA NO SIMPLES NACIONAL

☐ LANÇA SERVIÇO COMO ACRÉSCIMO (rateio na conta)

CÓDIGO DO SERVIÇO PARA SAT / NFCe






Sair sem Gravar


Gravar e Sair

- Cadastro das opções de Recebimento
- Deixar o padrão para SAT e NFCe

Programa Cartões para iSat Mobile

Código do Cartão	Nome do Cartão	Cód Credenciadora	Nome Credenciadora	Cnpj Credenciadora
3	Cartão de Crédito			
4	Cartão de Débito			
5	Crédito Loja			
10	Vale Alimentação			
11	Vale Refeição			
12	Vale Presente			
13	Vale Combustível			
99	Outros			

 Incluir
  Padrão
  Alterar
  Excluir
  Sair

- Cadastro das SENHAS de operação no Aplicativo

Cadastro das Senhas para iSat Mobile

Senha Mestre:

Nome Supervisor1: Senha Supervisor1:

Nome Supervisor2: Senha Supervisor2:

Nome Supervisor3: Senha Supervisor3:

Nome Supervisor4: Senha Supervisor4:

Nome Supervisor5: Senha Supervisor5:

Nome Supervisor6: Senha Supervisor6:

Qual Senha para acesso aos Relatórios:

☒ Nenhuma

☐ Supervisor

☐ Mestre

Qual Senha para acesso aos Recebimentos:

☒ Nenhuma

☐ Supervisor

☐ Mestre

Qual Senha para acesso aos Programas:

☒ Nenhuma

☐ Supervisor

☐ Mestre

Qual Senha para acesso aos Pagamentos:

☒ Nenhuma

☐ Supervisor

☐ Mestre

Qual Senha para Cancelamento:

☒ Nenhuma

☐ Supervisor



☐ Mestre

Qual Senha para Cortesia:

☒ Nenhuma

☐ Supervisor

☐ Mestre

 Sair sem Gravar
  Gravar e Sair

- EXPORTAR as tabelas que foram cadastradas no Gerenciador
- Nesta tela você pode fazer tanto EXPORTAR como IMPORTAR
- **Muito CUIDADO ao selecionar a opção.**

Preencher o CNPJ ou CPF do Cliente cadastrado no iSat Mobile

LOJA: CNPJ: ou CPF:

Licenciamento

Selecione as tabelas que deseja Importar ou Exportar

- | | | |
|---|---|---|
| <input checked="" type="checkbox"/> Cadastro dos Cartões | <input checked="" type="checkbox"/> Cadastro dos Códigos IBGE | <input checked="" type="checkbox"/> Cadastro dos Parâmetros de Operação |
| <input checked="" type="checkbox"/> Cadastro de CEST | <input checked="" type="checkbox"/> Cadastro dos Impostos IBPT | <input checked="" type="checkbox"/> Cadastro das Senhas |
| <input checked="" type="checkbox"/> Cadastro dos CFOP | <input checked="" type="checkbox"/> Cadastro das Mensagens | <input checked="" type="checkbox"/> Cadastro dos Tipos de Unidade |
| <input checked="" type="checkbox"/> Cadastro das Comandas | <input checked="" type="checkbox"/> Cadastro dos Códigos NCM | <input checked="" type="checkbox"/> Cadastro dos Vendedores |
| <input checked="" type="checkbox"/> Cadastro dos Combustíveis | <input checked="" type="checkbox"/> Cadastro dos Operadores | <input checked="" type="checkbox"/> Cadastro das Credenciadoras de Cartão |
| <input checked="" type="checkbox"/> Cadastro dos Convênios | <input checked="" type="checkbox"/> Cadastro dos Produtos | Somente Importar |
| <input checked="" type="checkbox"/> Cadastro dos Fomecedores | <input checked="" type="checkbox"/> Cadastro das Fichas Técnicas dos Produtos | <input type="checkbox"/> Movimento do Caixa |
| <input checked="" type="checkbox"/> Cadastro dos Fomecedores do Produto | <input checked="" type="checkbox"/> Cadastro dos Setores | <input type="checkbox"/> Movimento dos Produtos |
| <input checked="" type="checkbox"/> Cadastro das Grades de Famílias | <input checked="" type="checkbox"/> Cadastro dos Tamanhos | <input type="checkbox"/> Movimento das Danfes |
| | <input checked="" type="checkbox"/> Cadastro dos Clientes com CPF/CNPJ | |

Marcar Todos

Desmarcar Todos



Exportar



Importar



Sair

- Fazendo EXPORTAÇÃO

Preencher o CNPJ ou CPF do Cliente cadastrado no iSat Mobile

LOJA: CNPJ: ou CPF:

Vence em: 09/01/2022

Selecione as tabelas que deseja Importar ou Exportar

<input type="checkbox"/> Cadastro dos Cartões	<input type="checkbox"/> Cadastro dos Códigos IBGE	<input checked="" type="checkbox"/> Cadastro dos Parâmetros de Operação
<input type="checkbox"/> Cadastro de CEST	<input type="checkbox"/> Cadastro dos Impostos IBPT	<input checked="" type="checkbox"/> Cadastro das Senhas
<input type="checkbox"/> Cadastro dos CFOP	<input type="checkbox"/> Cadastro das Mensagens	<input checked="" type="checkbox"/> Cadastro dos Tipos de Unidade
<input type="checkbox"/> Cadastro das Comandas	<input checked="" type="checkbox"/> Cadastro dos Códigos NCM	<input checked="" type="checkbox"/> Cadastro dos Vendedores
<input type="checkbox"/> Cadastro dos Combustíveis	<input checked="" type="checkbox"/> Cadastro dos Operadores	<input type="checkbox"/> Cadastro das Credenciadoras de Cartão
<input type="checkbox"/> Cadastro dos Convênios	<input checked="" type="checkbox"/> Cadastro dos Produtos	Somente Importar
<input type="checkbox"/> Cadastro dos Fomecedores	<input checked="" type="checkbox"/> Cadastro das Fichas Técnicas dos Produtos	<input type="checkbox"/> Movimento do Caixa
<input type="checkbox"/> Cadastro dos Fomecedores do Produto	<input checked="" type="checkbox"/> Cadastro dos Setores	<input type="checkbox"/> Movimento dos Produtos
<input type="checkbox"/> Cadastro das Grades de Famílias	<input checked="" type="checkbox"/> Cadastro dos Tamanhos	<input type="checkbox"/> Movimento das Danfes
	<input checked="" type="checkbox"/> Cadastro dos Clientes com CPF/CNPJ	

Enviando NCM 4800 de 10612 Restam 00:00:22

- Cumprido as etapas de setup do Certificado na Nuvem
- Cadastro dos Códigos de Segurança da NFce se for o caso
- Cadastro e exportação dos cadastramentos
- Ou cadastro pelo Aplicativo
- Está pronto para emissão de Cupom Fiscal
- Todos os documentos gerados são no formato eletrônico que pode ser enviado via E-mail ou WhatsApp
- Mas você pode também fazer a emissão dos cupons em impressoras do tipo Bluetooth que sejam compatíveis com o padrão ESC / POS


Verificando o Cadastro no iFox iNotas

- Acesse o Menu



-
-
- Vá no Menu -> Programação e verifique os cadastros
- Programe a Impressora Bluetooth se for utilizar
- Antes de escolher qual impressora utilizar, você deve ter PAREADO as impressoras Bluetooth que irá utilizar



← Configura Impressora 

Impressora, use somente padrão ESC/
POS

EXBOM IMP-TMP58ABT

Selecione somente se BOBINA for de 58mm ☒

Salta quantas linhas no Rodapé 3

Usa Impressora Ethernet / WiFi ? ☐

Informe o IP da Impressora WiFi / Ethernet


192.168.0.191

IP Padrão

-
-
- Selecionei uma de bobina de 58mm
- Exemplo Cadastro dos Produtos



599 Produtos



 Procurar

TODOS

PECAS VALVULAS

HIDRAULICAS

200011

VALVULA RED PRESSAO 3/4" REF 197 F C/ 345,36

111

VALVULA SERIE 400-2" BER 1.700,00

600046

VASO DE EXPANSAO ROWA 24 LT 580,00

800012

ABRACADEIRA GALV ELETR 1/2" C/ CUNHA 0,70

700020

ABRACADEIRA NYNILO BRANCA 2.5X100mm 2,20

700021

ABRACADEIRA NYNILO BRANCA 2.5X150mm 3,45

-
- Se desejado, toque em um item para ver o Detalhamento do Cadastro



← Detalhes

Código
600046

Descrição
VASO DE EXPANSÃO ROWA 24 LT

Setor
1

Selecione:
PECAS VALVULAS

Preço de Venda
580,00

Preço de Custo
210,00

Tipo Unidade
PC

Selecione:
PC

Pode dar Descontos/Acréscimos ☒

Pede para informar Peso/Qte ☐

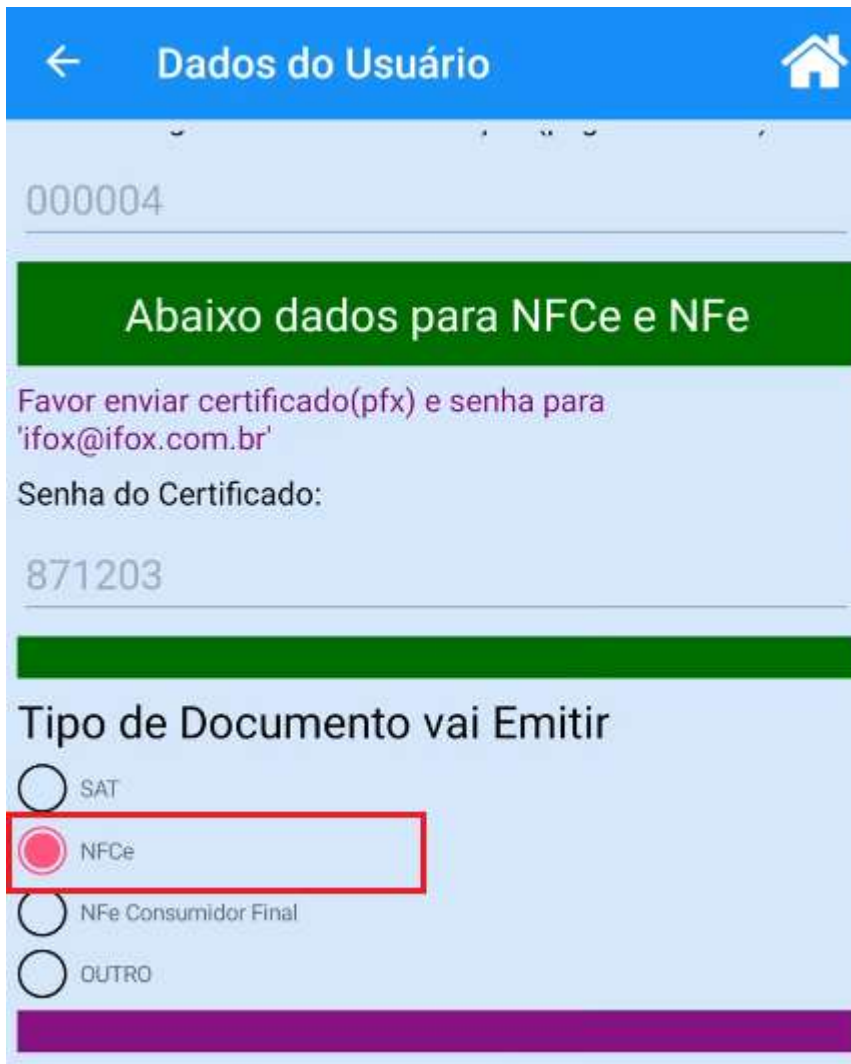
Pede descrição adicional no produto ☐

- **IMPORTANTE PARA EMISSÃO DE NFCe e NFe**

- Deve-se ANTES de tudo programar a Série e o Número Inicial dos cupons
- Pra isto vá no Menu -> Programação -> Configurar Série e Número NFCe e NFe e RPS (se tiver serviços)



-
- Se no cadastro do usuário foi programado para emitir NFCe



-
- Programe a série e o número inicial, se não souber, seu contador saberá
- Se nunca emitiu nenhuma nota, então a série será “1” e o número “1”
- RPS somente caso deseje emissão de cupom de serviços
- NFe – emite somente Nota Fiscal modelo 55 para cliente final, cliente consumidor.
- Todos os documentos fiscais como Danfe são enviados por email e WhatsApp
- Exemplo de cupom de pedido impresso

Rua Chico Pontes 329
Vila Guilherme - São paulo - SP

10/12/2021 - 13:06
Seq: 7

CUPOM

Cnpj: 61.642.401/0001-30
ASSOCIACAO BRASILEIRA DE MEDICIN
Codigo Descricao Qte Valor
1 DIAFRAGMA REFORCADO PARA VALVU
1 140,82
140,82

Obrigado pela preferencia
Volte sempre

-Oper:1--LEMAVI--Lj:1--Z:1-----
--www. ifox.com.br--

10/12/2021 - 13:06
Seq: 7

Codigo Descricao Qte Valor
1 DIAFRAGMA REFORCADO PARA VALVU
1 140,82

iFox Comercio Ltda
Rua Chico Pontes 329
Vila Guilherme - São paulo - SP

10/12/2021--13:07--Rel: 2

RECIBO Seq: 7
Cnpj: 61.642.401/0001-30
Cliente: ASSOCIACAO BRASILEIRA D
E MEDICINA DE GRUPO - ABRANGE
Total: 140,82
Dinheiro 140,82

Obrigado pela preferencia
Volte sempre

-Oper:1--LEMAVI--Lj:1--Z:1-----
--www. ifox.com.br--

- Exemplo de cupom de Danfe impresso
-

IFX LOJA

RUA CHICO PONTES, 329
CARANDIRU Cep:00000-000
SAO PAULO - SP
CNPJ:03.630.997/0001-51

DANFE NFC-e

Documento Auxiliar

Nota Fiscal - Consumidor Eletron

Nao permite o aproveitamento
de Credito de ICMS

#	COD	DESCR	QTD	UN	UNIT	R\$
1	1	NOTA FISCAL EMITIDA EM AMBIE				
			1UN	140,82	140,82	

Total 140,82
Dinheiro 140,82

ICMS recolhido LC123/2006

Simples Nacional

Vlr aprox tributos: 13,24

Conf Lei fed. 12.741/2012

BALCAO: 8

Numero: 14 Serie: 2

CHAVE DE ACESSO

3521 1203 6309 9700 0151 6500

2000 0000 1417 4721 4414

Consumidor: 61.642.401/0001-30

Nome: NF-E EMITIDA EM AMBIENTE D
E HOMOLOGACAO - SEM VALOR FISCAL



2

Aut: 135210000495121

10/12/2021 - 13:09:33

Orcamento valido por 5 dias

-Oper:1--LEMAVI--Lj:1--Z:1-----

-www.ifox.com.br--

← NFCe R.P.S. 

NFCe Cupom Fiscal mod 65

Série NFCe

SEQUENCIAL NFCe

NFSe/R.P.S. Serviços

Série RPS

SEQUENCIAL RPS

Atualizar **Limpar**

Inutilização para NFCe

Seq Início Seq Final

Série **Inutilizar Faixa**

-
-
- Se no cadastro do usuário foi programado para emitir NFe

← Dados do Usuário 

000004

Abaixo dados para NFCe e NFe

Favor enviar certificado(pfx) e senha para
'ifox@ifox.com.br'

Senha do Certificado:

871203

Tipo de Documento vai Emitir

☐ SAT

☐ NFCe

☒ NFe Consumidor Final

☐ OUTRO

Mensagem padrão para envio de WhatsApp:

-
- Programe a série e o número inicial, se não souber, seu contador saberá
- Se nunca emitiu nenhuma nota, então a série será "1" e o número "1"
- RPS somente caso deseje emissão de cupom de serviços
-

← NFe R.P.S. 🏠

NFe Nota Fiscal mod 55

Série NFe	2
SEQUENCIAL NFe	14

NFSe/R.P.S. Serviços

Série RPS	1
SEQUENCIAL RPS	28

Atualizar

Limpar

Inutilização para NFe

Seq Início	0	Seq Final	0
Série	0	<div>Inutilizar Faixa</div>	

Exemplos

- Emitindo um Cupom Não Fiscal
- Vá no menu Programação -> Cadastro do Usuário deste Programa



-
- Mude a programação para tipo de CUPOM desejado.
- Somente o tipo de cupom SAT é que é necessário montar um PC com SAT conectado na Internet para buscar na Nuvem o cupom a ser impresso.

← **Dados do Usuário** 

NFce Código TOKEN CSC Produção (pegar na Seraz):

000004

Abaixo dados para NFce e NFe

Favor enviar certificado(pfx) e senha para
'ifox@ifox.com.br'

Senha do Certificado:

871203

Tipo de Documento vai Emitir

☐ SAT

☐ NFce

☐ NFe Consumidor Final

☒ OUTRO

Mensagem padrão para envio de WhatsApp:

Serviços prontos

-
- Volte e faça a venda
- Selecione um cliente e lance um produto

Emitir Cupom NFCe 15 

61.642.401/0001-30  

ASSOCIACAO BRASILEIRA DE MEDICINA



(11)99528-6583


sac@ifox.com.br

Digite Código   

1	1 DIAFRAGMA REFORCADO PARA VALVULA SERIE 400-2" BER	140,82		
---	---	--------	---	--


-
- Toque em Confirmar pedido
- Se programado, veja o cupom do pedido impresso

13:15  Volte LTE1 18% 




CPF / CNPJ SEQUENCIAL
61.642.401/0001-30 9 



Nome
ASSOCIACAO BRASILEIRA DE MEDICINA DE GRUPO -
ABRANGE

Produtos Lançados:

1	1 DIAFRAGMA REFORCADO PARA VALVULA SERIE 400-2" BER	140,82	
---	---	--------	--

140,82

Digite Código   

 Receber De  Receber

- Toque em RECEBER
- Informe o tipo do Recebimento e toque em Finalizar

←

Recebimento

🏠

Certificado Vence em: 11/10/2022

Total da Conta	Troco
0,00	0,00

140,82

Dinheiro

0,00

Sel Cartão

Cartão

0,00

Cheque

Desconto

Em \$

0,00

Em %

0,00

Aplicar (-)

Acréscimo

Em \$

0,00

Em %

0,00

Aplicar (+)

Limpar

Finalizar

-
- Se foi selecionado Cupom Fiscal e o cupom foi gerado corretamente, uma Danfe foi enviada para o email cadastrado



-
- Um email com a Danfe foi enviada
- Se desejar imprimir a Danfe, confirme



-
- Se o Número de Celular informado, pergunta se deseja enviar link do PDF via WhatsApp



-
- Exemplo de PDF recebido por e-mail



CNPJ: 03.630.997/0001-51 IFX LOJA
RUA CHICO PONTES, 329 - ATE 519/520
CARANDIRU - SAO PAULO - SP Fone:
(11)99528-6583 I.E.: 116.062.215.114

DOCUMENTO AUXILIAR DA NOTA FISCAL DE CONSUMIDOR ELETRÔNICA
EMITIDA EM AMBIENTE DE HOMOLOGAÇÃO
SEM VALOR FISCAL

#	Cód	Descrição	Qtd	Un	VI Unit.	VI Total
001	1	DIAFRAGMA REFORCADO P 1 UN X	140,82		140,82	
QTD. TOTAL DE ITENS						001
VALOR TOTAL R\$						140,82
FORMA DE PAGAMENTO						Valor Pago
Dinheiro						140,82

Consulte pela Chave de Acesso em
<https://www.homologacao.nfce.fazenda.sp.gov.br/consulta>
3521 1203 6309 9700 0151 6500 2000 0000 1211 0508 0589
CONSUMIDOR CPF: 324.278.468-56
RAFAEL SESMA

NFC-e nº 000000012 Série 002 10/12/2021 13:00:29
Protocolo de Autorização: 135210000495115
Data de Autorização 10/12/2021 13:00:30
EMITIDA EM AMBIENTE DE HOMOLOGAÇÃO
SEM VALOR FISCAL



Tributos Totais Incidentes(Lei Federal 12.741/12): R\$ 13,24